



INSTRUCTIVO PARA LA PARTICIPACIÓN DE LOS AFILIADOS DENTRO DE LA PLATAFORMA VIRTUAL.

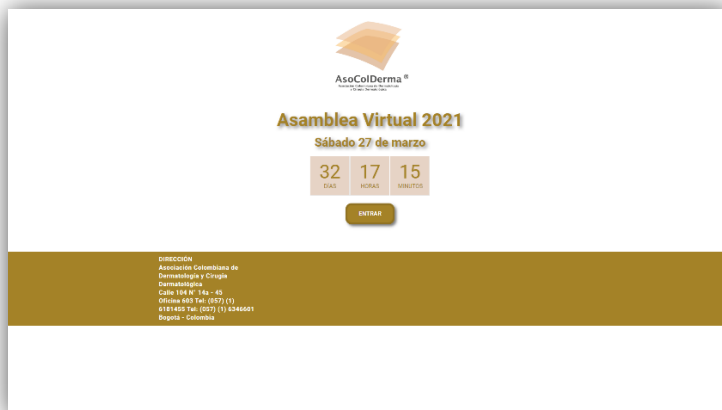
A continuación, algunas indicaciones del uso de la plataforma donde realizaremos la Asamblea virtual. Recuerde ingresar unas horas antes al enlace: <https://asambleadeasocolderma.com/>

ANTES DE LA ASAMBLEA (Sujeto a disponibilidad):

Los afiliados deben entrar en la plataforma de prueba y verificar que pueden activar micrófono y cámara en la sesión de ZOOM, si no, conceder al navegador los permisos necesarios y validar que todo esté bien configurado en el dispositivo que utilizarán en la asamblea. Las credenciales de prueba están publicadas en la página de la plataforma

DURANTE LA ASAMBLEA

La asamblea se desarrollará a través de la página: <https://asambleadeasocolderma.com/> o puede ingresar por medio de uno de los enlaces de la plataforma donde se realizará el **1er Congreso de Filiales y Capítulos de Dermatología" en formato virtual** (dentro de esta plataforma estará habilitado un enlace para que también puedan ingresar).



IMPORTANTE:

1. Por medio de un correo electrónico, que se remitirá desde el correo: difusor@asambleadeasocolderma.com les llegarán las credenciales (usuario y contraseña) para ingresar a la plataforma de la asamblea. **RECUERDE:** Si no ha recibido dicho correo 3 días antes de realizarse la Asamblea, escríbanos a acdermatologia@asocolderma.com para verificar que su correo electrónico esté correcto en nuestra base de datos.
2. Ingrese a la URL: <https://asambleadeasocolderma.com/> completando los campos de usuario y contraseña del punto anterior.

AsoColDerma®
Asociación Colombiana de Dermatología y Cirugía Dermatológica

Formulario de ingreso a la Asamblea

Usuario / email

Contraseña

ENTRAR

DIRECCIÓN
 Asistencia Colombiana de
 Dermatología y Cirugía
 Dermatológica
 Calle 104 No. 144 - 45
 Oficina 503 Tel: (807) (1)
 8151453 Tel: (807) (1) 8156881
 Bogotá - Colombia

AsoColDerma®
Asociación Colombiana de Dermatología y Cirugía Dermatológica

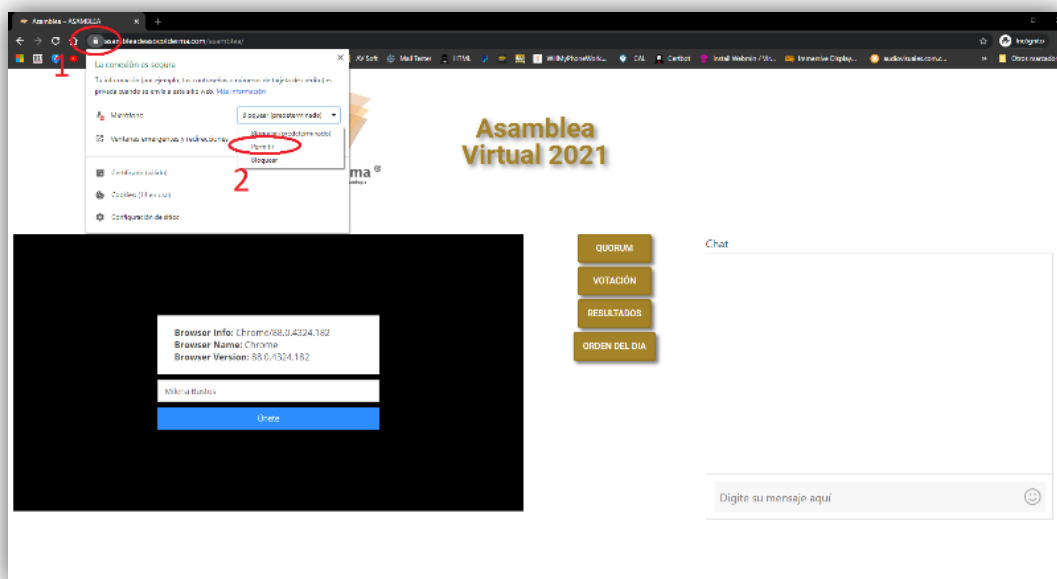
Formulario de ingreso a la Asamblea

Usuario / email

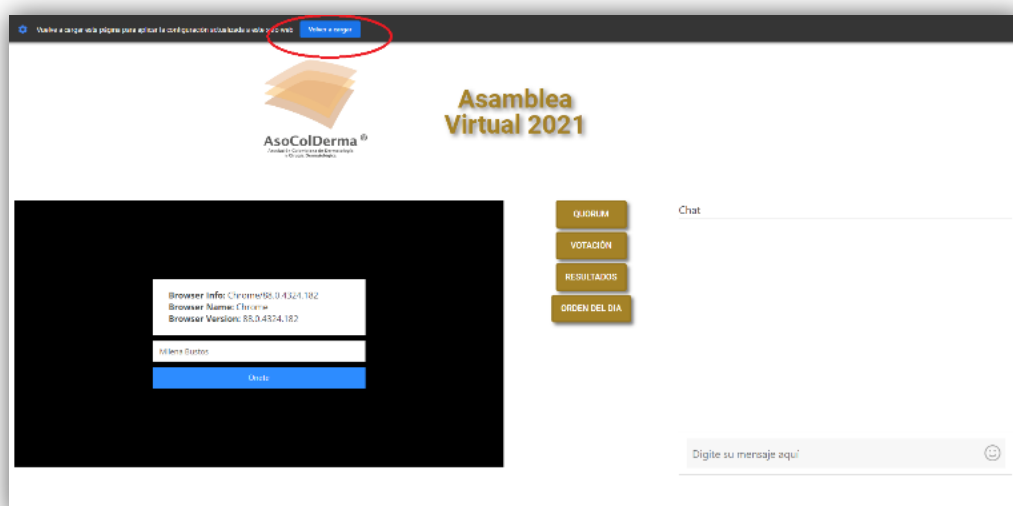
Contraseña

ENTRAR

3. Permítale a su navegador (**Recomendamos Chrome**) el uso del micrófono, haciendo click en el candado en la parte superior izquierda (1) y luego en permitir (2)




Nota: Después de conceder permiso al micrófono y opcionalmente a la cámara, se debe recargar la página.



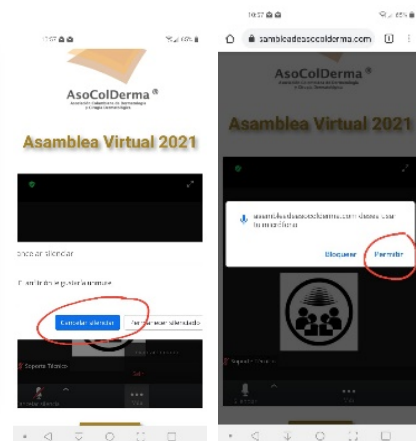
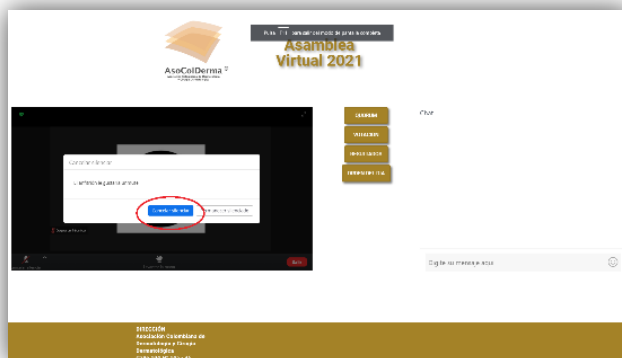
4. Iniciar sesión en ZOOM (Ventana negra de la izquierda), haciendo click en el botón azul **Únete**



5. Para intervenir, deberá hacer uso del botón “levantar la mano” de Zoom.



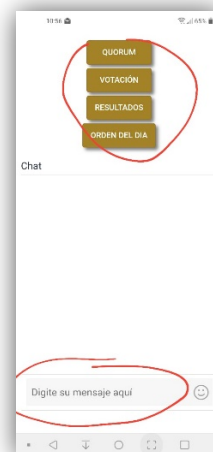
6. El presidente de la asamblea podrá concederle la palabra, momento en el cual se le solicitará remotamente habilitar su micrófono y usted deberá cancelar el silencio.



7. Su micrófono quedará habilitado y usted podrá intervenir, al terminar, apéguelo haciendo click sobre dicho botón.



Herramientas de la asamblea (PESTAÑAS)



IMPERATIVO: En la pestaña **QUORUM**, hacer click en "**VER Y MARCAR QUÓRUM**" obligatoriamente.

ESPERAR INSTRUCCIONES PARA EMPEZAR LA ASAMBLEA

Cuando el presidente de la Junta Directiva lo indique, se iniciará la asamblea.

En ese momento, el soporte técnico de la plataforma de la asamblea dará una breve descripción del funcionamiento de la plataforma, indicando para qué sirve cada pestaña y en qué momento deben ser utilizadas por los asociados.

DESCRIPCION DE PESTAÑAS:

QUÓRUM: debe ser utilizada al entrar en la plataforma, justo después de iniciar correctamente ZOOM.

ORDEN DEL DÍA: el asociado podrá ver el orden del día enviado por la Junta Directiva y estar presto a aprobarla en la pestaña de **VOTACIONES** cuando el presidente lo indique.

VOTACIONES: Los temas, comités, planchas que deban ser sometidos a votación, se votarán en esta pestaña cuando el presidente lo indique.

RESULTADOS: en esta pestaña. El asociado podrá consultar libremente los resultados de los temas sujetos a votación, puede hacerlo en el momento que desee.

CHAT: donde el afiliado podrá comunicarse con otros participantes permanentemente en ambiente de texto (Chat). Se llama al buen uso de esta herramienta.

CONSIDERACIONES

Durante la asamblea, el operador de la plataforma estará presentando pantallazos del **QUÓRUM** y las **VOTACIONES** para garantizar el registro de la información en la grabación, parte fundamental del resultado de la asamblea.

El asociado que desee intervenir deberá hacer uso de la opción **LEVANTAR LA MANO** integrada en las opciones de **ZOOM**, el presidente concederá la palabra si lo considera pertinente.

Durante todo el desarrollo de la asamblea, los participantes deberán tener el micrófono silenciado, si lo abre sin ser concedida la palabra, el soporte técnico lo podrá cerrar para el mejor desarrollo de la reunión.

CONTACTO PARA SOPORTE TÉCNICO:

Vía WhatsApp:

- Luz Dary Calderón/Asistente logística AsoColDerma: **318-7114973**
- Soporte técnico Proveedor plataforma: **314-4461499**

Correo electrónico:

- Manuel Galindo /Asistente comunicaciones AsoColDerma:
asistente.comunicaciones@asocolderma.com